opera.pl

novo
fundusze inwestycyjne

NOVO OBLIGACJI PRZEDSIĘBIORSTW
Subfundusz działający w ramach Novo FIO

CHARAKTERYSTYKA SUBFUNDUSZU

Subfundusz inwestuje od 40 do 100% aktywów w obligacje korporacyjne. Nabywane mogą być instrumenty emitowane w Polsce, w Unii Europejskiej oraz w wybranych państwach należących do OECD tj. Stany Zjednoczone, Japonia, Turcja, czy Szwajcaria.

Subfundusz przeznaczony jest dla inwestorów, którzy chcą rozszerzyć portfel obligacji skarbowych o bardziej rentowny dług korporacyjny i akceptują wynikające z tego ryzyka.

Novo Obligacji Przedsiębiorstw rekomendowany jest w średnim i długim terminie (powyżej 2 lat).

1 Parametry

Data rozpoczęcia działalności	1.06.1998 r.
Zarządzający	Opera TFI S.A.
Waluta	PLN
Początkowa wartość jednostki	100,00 zł
Benchmark	WIBID 6M + 75punktów bazowych minus koszty zarządzania
Opłata manipulacyjna	do 0,1%*
Wynagrodzenie za zarządzanie	1,9%
Podział aktywów	Polskie i zagraniczne obligacje przedsiębiorstw od 40 do 100% aktywów
Minimalna pierwsza wpłata	100 zł
Minimalna kolejna wpłata	50 zł
Numer rachunku do wpłat	48 1050 0086 1000 0090 3004 5463

*może różnić się w zależności od Dystrybutora

2 Pozycjonowanie Subfunduszu w parasolu Novo FIO ze względu na ryzyko inwestycyjne



3 Największe pozycje dłużnych papierów wartościowych (na dzień 31.10.2021 r.)

nazwa	rodzaj	termin wykupu
PS0420	Obligacje skarbowe	25-04-2020
WZ0124	Obligacje skarbowe	25-01-2024
TURKGB 8.3 0618	Obligacje skarbowe	20-06-2018

4 Zmiana wartości jednostki uczestnictwa (31.10.2016-31.10.2021)

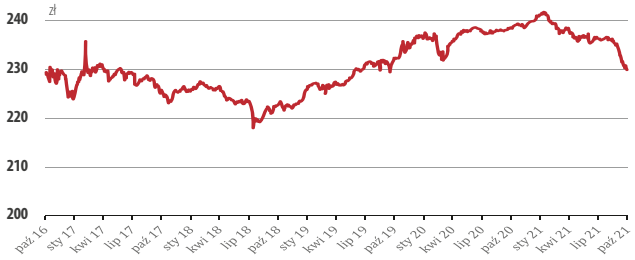

5 Wyniki (na dzień 31.10.2021 r.)

Wartość Aktywów Netto na Jednostkę Uczestnictwa	229,90 PLN
Wielkość Subfunduszu	97,09 mln PLN

Stopa zwrotu netto za okres:	
1M	-2,09%
3M	-2,72%
6M	-3,36%
12M	-3,61%
24M	-0,97%
36M	3,23%
60M	-0,18%
od początku zarządzania przez OPERA TFI S.A. (od 1.05.2009)	31,77%
od początku działalności	129,90%

6 Skład portfela (na dzień 31.10.2021 r.)

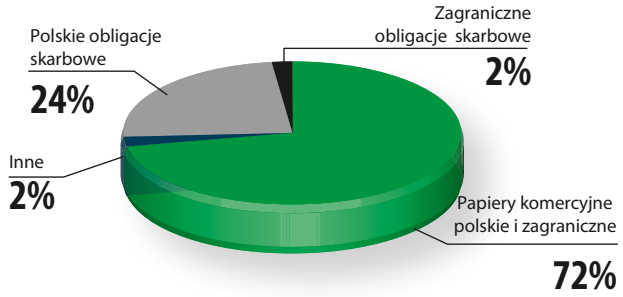

www.novofundusze.pl
22 355 46 81

Niniejszy materiał służy wyłącznie celom informacyjnym oraz reklamowym i nie stanowi jakiejkolwiek oferty, rekomendacji, ani też kierowanego do kogokolwiek (lub jakiejkolwiek grupy osób) zaproszenia do dokonywania inwestycji w którykolwiek z funduszy zarządzanych lub tworzonych przez OPERA TFI S.A. Materiał nie zawiera pełnych informacji niezbędnych do oceny ryzyka związanego z inwestycją w jednostki uczestnictwa subfunduszu. Wymagane prawem informacje o subfunduszu, w tym szczegółowy opis polityki inwestycyjnej oraz czynników ryzyka związanych z inwestowaniem w jednostki uczestnictwa tego subfunduszu, koszty, opłaty i informacje o podatkach, znajdują się w prospekcie informacyjnym, kluczowych informacjach dla inwestorów oraz tabeli opłat, dostępnych w siedzibie OPERA TFI S.A., w miejscach zbywania i odkupywania jednostek uczestnictwa oraz na stronie internetowej www.novofundusze.pl. Wskazany w niniejszym materiale profil ryzyka subfunduszu jest oparty na metodologii stosowanej w kluczowych informacjach dla inwestorów. Przed dokonaniem inwestycji w subfundusz należy zapoznać się z prospektem inwestycyjnym oraz z kluczowymi informacjami dla inwestora dotyczącymi wybranej kategorii jednostki uczestnictwa subfunduszu.
Dotychczasowe wyniki subfunduszu nie stanowią gwarancji osiągnięcia podobnych wyników w przyszłości. Subfundusz nie gwarantuje realizacji założonego celu inwestycyjnego, ani uzyskania określonego wyniku inwestycyjnego, a potencjalny jego uczestnik musi liczyć się z możliwością utraty przynajmniej części wpłaconych środków. Przedstawione wyniki mają charakter historyczny i dotyczą jednostek uczestnictwa kategorii A. Wyniki subfunduszu nie uwzględniają podatku od dochodów kapitałowych oraz opłat związanych z nabywaniem jednostek uczestnictwa. Indywidualna stopa zwrotu zależy od ceny nabycia i dnia odkupienia jednostek uczestnictwa, a także od wielkości pobranych opłat manipulacyjnych i wysokości należnego podatku. Subfundusz może lokować powyżej 35% wartości swoich aktywów w papiery wartościowe emitowane, poręczane lub gwarantowane przez Skarb Państwa, Narodowy Bank Polski, Republikę Federalna Niemiec, Stany Zjednoczone Ameryki, Cesarstwo Japonii i Turcję. Wartość aktywów netto subfunduszu cechuje się lub może cechować się dużą zmiennością ze względu na skład portfela inwestycyjnego.
Jeżeli w treści informacji nie wskazano inaczej, dane prezentowane są na podstawie własnych wyliczeń OPERA TFI SA. Z uwagi na uproszczenie przedstawionych informacji należy je traktować wyłącznie jako informacje subiektywne, a wykresy i zestawienia w nim zawarte należy traktować jako ilustrację, nie prognozę. OPERA TFI S.A. posiada zezwolenie Komisji Nadzoru Finansowego na prowadzenie działalności.